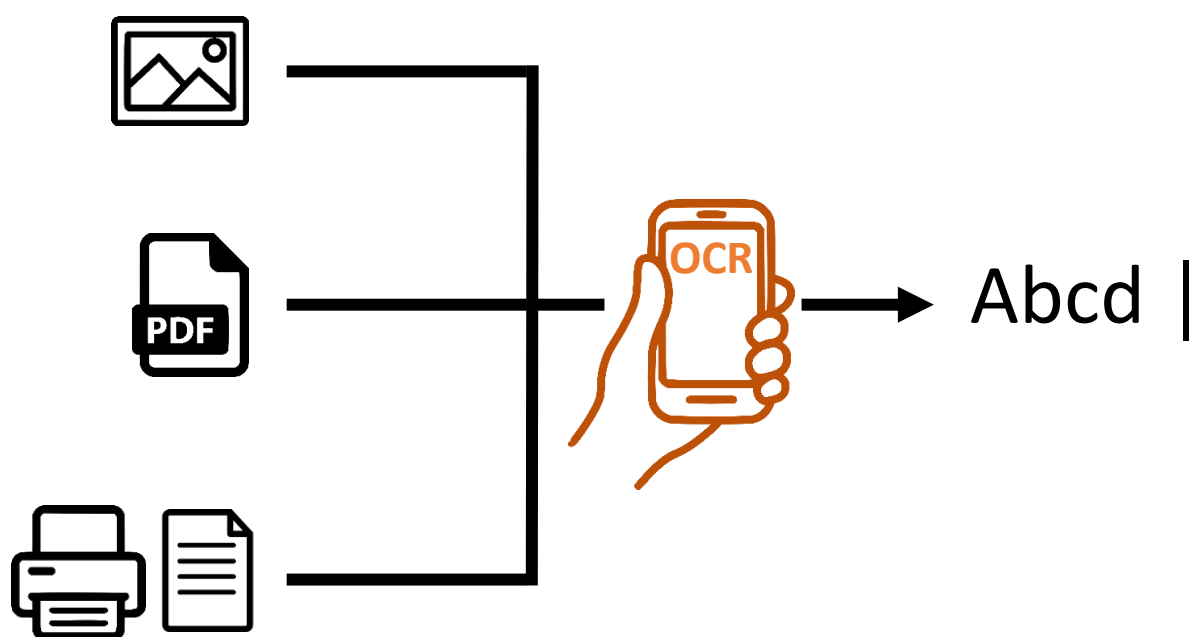




Avui us explicarem com extreure el text d'una **imatge**, **PDF** o **document imprès** i convertir-lo a **text pla**, a través del mòbil o de l'ordinador.



Al reconeixement de caràcters també se'n diu **OCR**, que són les sigles d'Optical Character Recognition, i és una tècnica basada en la digitalització de textos des d'imatges o documents, i el reconeixement de forma automàtica del que hi posa.

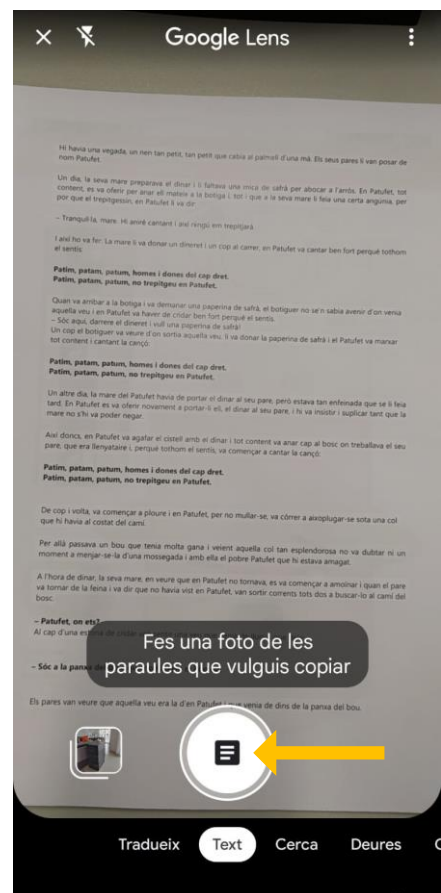
Si ho fem a través del mòbil, la opció més ràpida i senzilla és mitjançant l'aplicació **Google Lens**, ja que la majoria de vosaltres ja la teniu al mòbil. Si disposeu d'un Xiaomi segurament ho podreu fer directament des de la càmera ja que la majoria de Xiaomi porten Google Lens integrat a la càmera.

Passos:

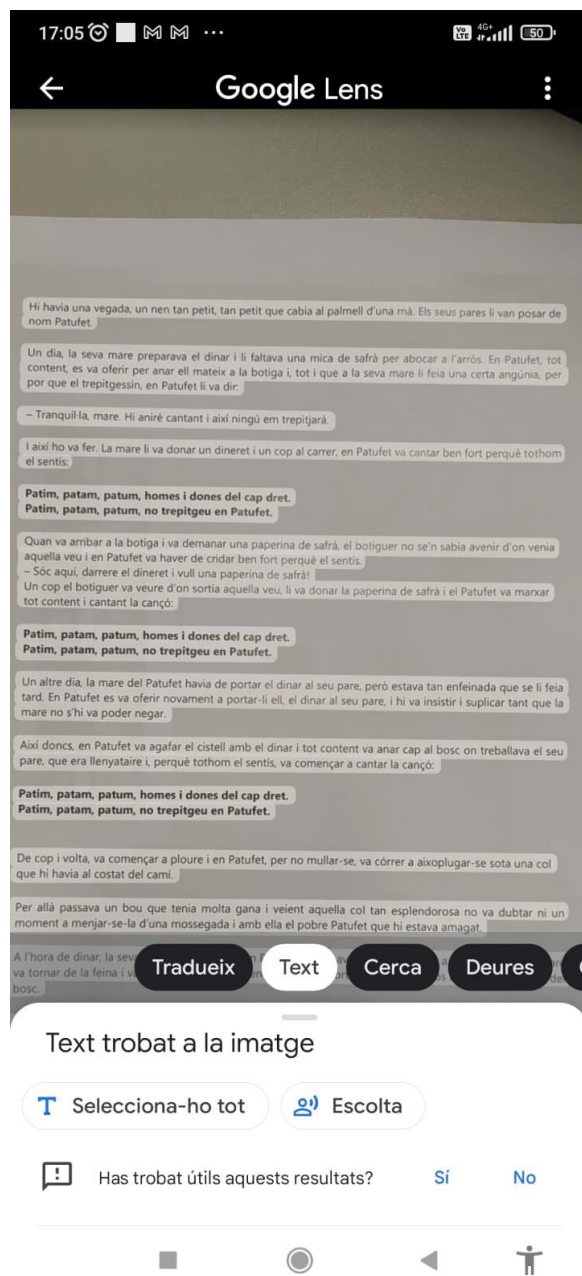
1. Accedim a Google Lens:



2. Seleccionem la opció de detecció de text i fem foto del document imprès o seleccionem una imatge de la galeria:

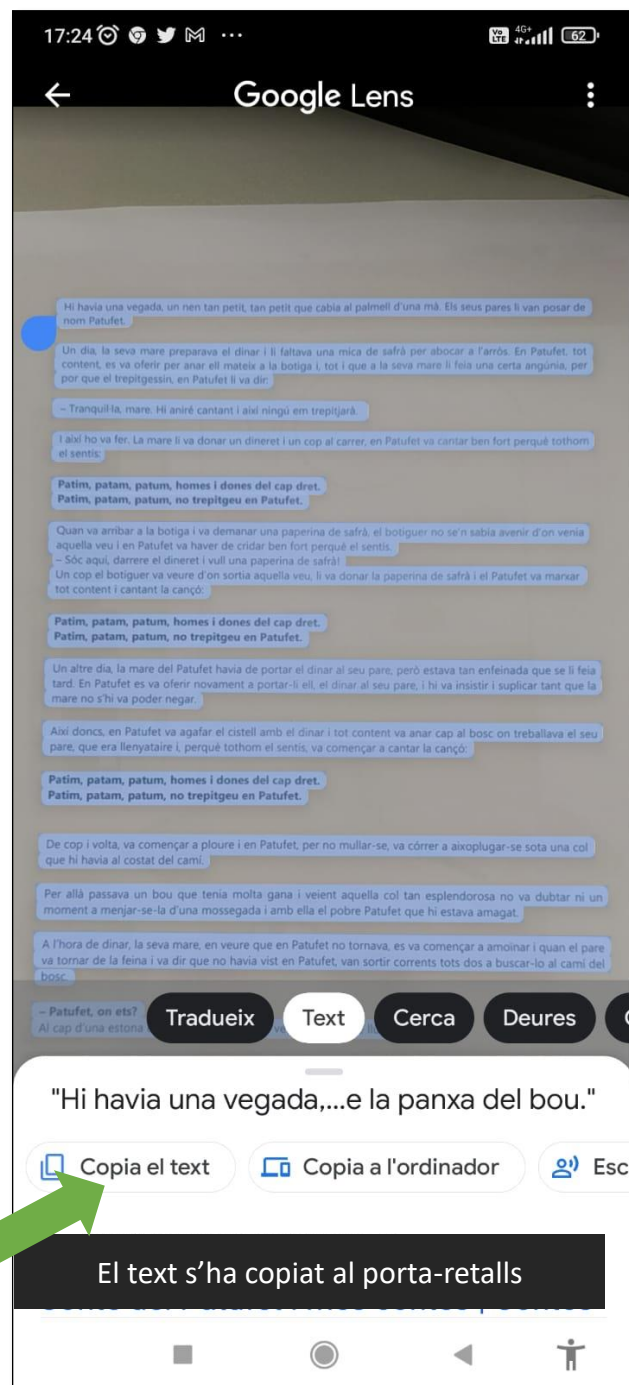


3. Un cop premis la rodoneta central per fer la foto es detectarà tot el text:



4. En aquest punt pots seleccionar tot el text o només una part i copiar-lo al porta-retalls.

5. Un cop seleccionada la part del text que ens interessa la podem copiar al porta-retalls i enviar-te aquest text per WhatsApp o per correu per poder editar-lo posteriorment amb un editor de text com el Word.





Si has iniciat sessió amb el mateix compte de Google al mòbil i a l'ordinador, en principi, podràs enviar el text directament a l'ordinador a través del porta-retalls i no caldrà que te l'enviïs per WhatsApp.

Si en comptes d'un mòbil ho volem fer a través d'un ordinador necessitarem accedir a una de les moltes pàgines web que ofereixen aquest servei en línia i gratuït com per exemple:

<https://www.newocr.com/>

Un cop a la pàgina clica sobre el botó de “**Tria un fitxer**” que trobaràs a la part central de la pantalla, el que obrirà una finestra de l'explorador de Windows.

Free Online OCR


Home

OCR API

Contact us

Free Online OCR


Convert JPEG, PNG, GIF, BMP, TIFF, PDF, DjVu to Text



Ahorra un 15% en tu alquiler de furgonetas.

La furgoneta que necesitas, aquí y ahora.

Reserva ya



*Consulta los Términos y Condiciones.


About


NewOCR.com is a free online OCR (Optical Character Recognition) service, can analyze the text in any image file that you upload, and then convert the text from the image into text that you can easily edit on your computer

Select your file

Tria un fitxer

No s'ha t...cap fitxer






Disfruta tu viaje, también en invierno.






Reserva ahora y viaja con total seguridad.

Arranca ya

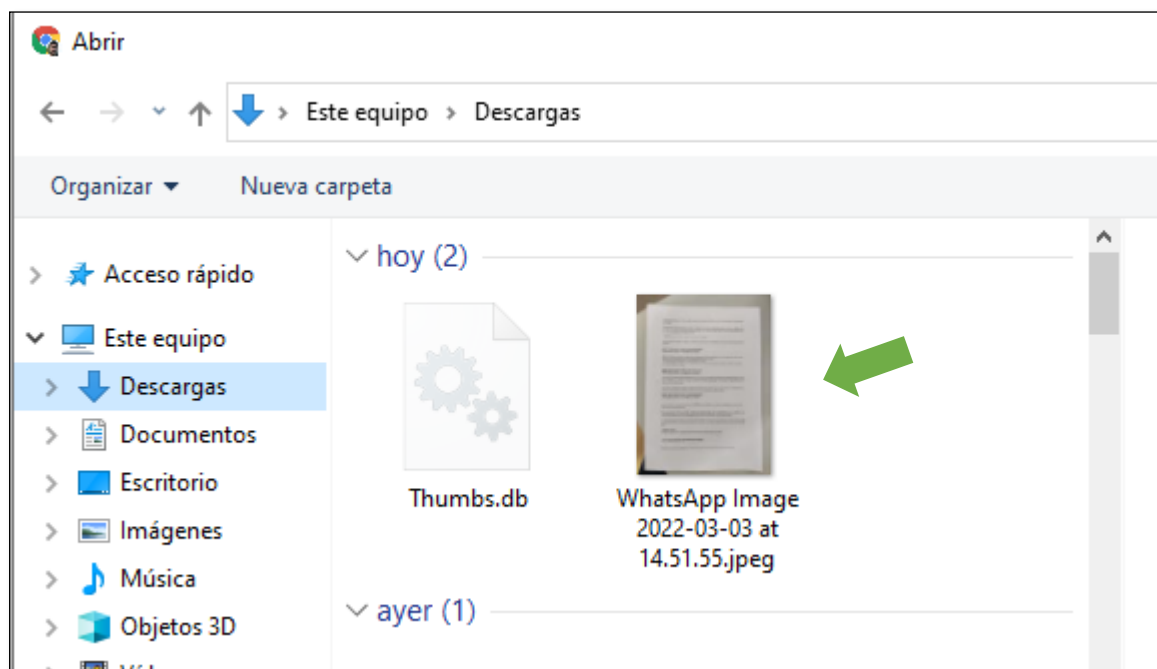


↑ Preview

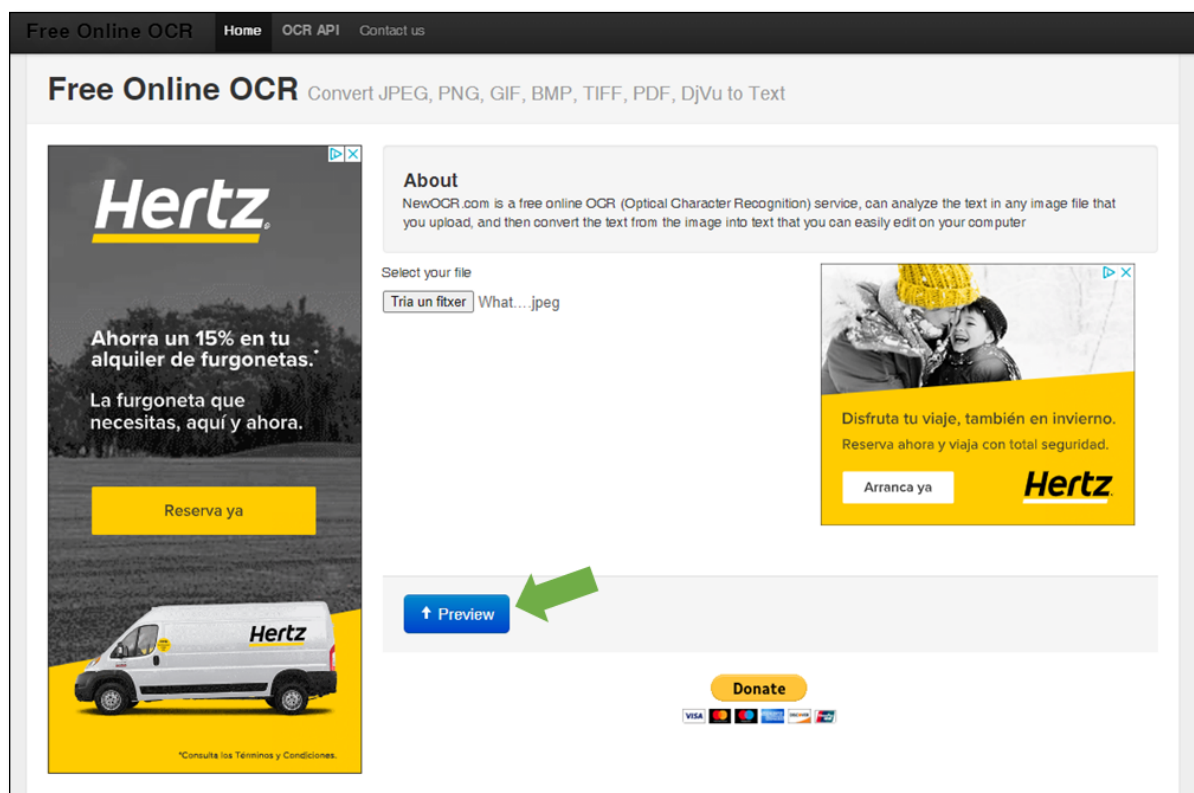
Donate



En aquesta finestra hem de seleccionar la imatge que conté el text que necessitem extreure.



Un cop seleccionada la imatge premem el botó blau que es diu “**Preview**” i que trobarem a la part central inferior de la pàgina:



La pròpia pàgina detectarà l'idioma en què està escrit el text de la foto. Ara només caldrà apretar el botó OCR:

Free Online OCR

Convert JPEG, PNG, GIF, BMP, TIFF, PDF, DjVu to Text

Best-in-class IC solutions

Reliable, reproducible ion chromatography analyses with innovative technology

Thermo Scientific™

Recognition language(s) (you can select multiple)

Catalan; Valencian

Rotate image ☐ 0° ☒ CCW 90° ☐ 180° ☐ CW 90°

☐ Page layout analysis - split multi-column text into columns

a cualquier lugar con Acrobat Pro DC.

Probar gratis

Archivo PDF creado

OCR

Upload New File

Donate

VISA

I la pàgina farà la seva màgia:

A la part inferior apareixerà una caixa de text amb el contingut del text de la imatge. Des del qual podrem seleccionar la part que ens interessi, copiar-lo, enviar-lo, etc.

[Download](#) - [Google Translate](#) [Edit Online](#)

À
at A.I.
- Ta . à a
Le
- ni
...]

Hi havia una vegada, un nen tan petit, tan petit que cabia al palmell d'una mà. Els seus pares li van posar de 1
nom Patufet, ad

Un dia, la seva mare preparava el dinar i li faltava una mica de safrà per abocar a l'arròs. En Patufet, tot oi
content, es va oferir per anar ell mateix a la botiga i, tot i que a la seva mare li feia una certa angúnia, per'
por que el trepitessin, en Patufet li va dir, oi

— Tranquilla, mare. Hi aniré cantant i abó ningú em trepitjarà.

I així ho va fer. La mare li va donar un dinaret i un cop al carrer, en Patufet va cantar ben fort perquè tothom
el sentís:
Patim, patam, patum, homes i dones del cap dret. 1
Patim, patam, patum, no trepitgeu en Patufet.

Quan va arribar a la botiga i va demanar una paperina de safrà, el botiguer no se'n sabia avenir d'on venia
aquella veu i en Patufet va haver de cridar ben fort perquè el sentís.
— Sóc aquí, darrere el dinaret i vull una paperina de safrà i
Un cop el botiguer va veure d'on sortia aquella veu, li va donar la paperina de safrà i el Patufet va marxar
tot content i cantant la cançó:
i
Patim, patam, patum, homes i dones del cap dret. i
I Patim, patam, patum, no trepitgeu en Patufet.

I Un altre dia, la mare del Patufet havia de portar el dinar al seu pare, però estava tan enfeïnada que se li feia
i tard. En Patufet es va oferir novament a portar-li ell, el dinar al seu pare, i hi va insistir i suplicar tant que la
mare no s'hi va poder negar.
i
j Així doncs, en Patufet va agafar el cistell amb el dinar i tot content va anar cap al bosc on treballava el seu
pare, que era llenyataire i, perquè tothom el sentís, va començar a cantar la cançó:
I
Patim, patam, patum, homes i dones del cap dret.
Patim, patam, patum, no trepitgeu en Patufet.

I De cop i volta, va començar a ploure i en Patufet, per no mullar-se, va córrer a aixoplugar-se sota una col
I que hi havia al costat del camí.

j Per allà passava un bou que tenia molta gana i veient aquella col tan esplendorosa no va dubtar ni un
i moment a menjar-se-la d'una mossegada i amb ella el pobre Patufet que hi estava amagat.
j I
N j A l'hora de dinar, la seva mare, en veure que en Patufet no tornava, es va començar a amoinar i quan el pare
: i va tornar de la feina i va dir que no havia vist en Patufet, van sortir corrents tots dos a buscar-lo al camí del
N j bosc.
y
. — Patufet, on ets2
Al cap d'una estona de cridar van sentir una veu que venia de lluny i que deia:
— Sóc a la panxa del bou, que no hi neva ni hi plou.
Els pares van veure que aquella veu era la d'en Patufet i que venia de dins de la panxa del bou.
I
ml ae LI. go. - a DN a LI OH



Des del Programa de Noves Tecnologies us engresquem a que proveu aquesta funcionalitat i ens expliqueu la vostra experiència i que compartiu amb nosaltres aquells coneixements TIC que puguin ser d'utilitat per a la resta de persones, només així, entre tots, podrem fer créixer aquesta bonica iniciativa.

Recordeu que us podeu posar en contacte amb nosaltres a través del nostre correu electrònic:

nntt@aurigrup.cat

I que podeu consultar tots els consells tecnològics i molt més al nostre blog:

nntt.auria.org